
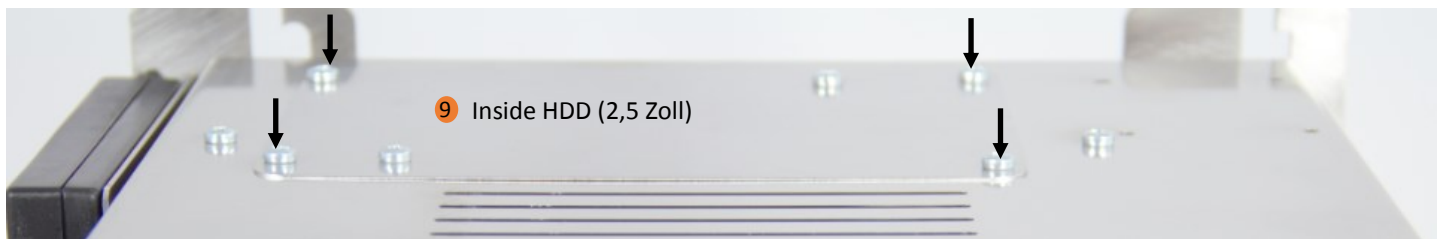


# Anschlüsse Major Version 4 (Stand 05.01.2015)




- |  |  |
|--|--|
| 1 Line Out/Optical SPDIF_Out Connector | 5 DVI Connector                              |
| 2 USB 2.0 Connector                    | 6 USB 3.0 Connector                          |
| 3 RJ-45 LAN Port                       | 7 Power Connector DC 12 - 36V                |
| 4 COM Connector                        | 8 Power In DC 12 - 36V (bevorzugt verwenden) |



- 9 Zum Wechseln der SSD, bitte an gekennzeichneten Stellen den Deckel öffnen.

## Frontseite



- |    |   |
|----|---|
| 11 | <b>ON/OFF Taster:</b><br>Falls sich der PC nicht mehr bedienen lässt,<br>Taster für mindestens 5 sec gedrückt halten. |
| 10 | USB 2.0 Connector   |